



# Operationeel


## Extra filter logistiek rapport

Je kan dit rapport terug vinden door in PlanManager naar Rapport – Operationeel – Logistiek te gaan. De filter afspraaktype werd hier toegevoegd.


**Logistiek**  

**Filter**

**Locatie**  

selecteer een locatie 

**Afspraaktype**  

Selecteer een type 

Selecteer een type


Zelf halen/brengen

Pickup/delivery

Sleepdienst

Pickup/delivery + Sleepdienst

**Tot**  

01-06-2021 

## Operationeel

Het afspraaktype zelf kan je aanduiden in de logistieke popup in het dossier. Druk in het dossier op het volgende icoontje om de logstieke popup te openen:



Er kan zowel bij aankomst als vertrek aan afspraaktype geselecteerd worden vanuit het dropdownmenu.

# Operationeel

Logistiek

Aankomst

Afspraaktype

Selecteer een type

Selecteer een type

Zelf halen/brengen

Pickup/delivery

Sleepdienst

Personeel

Verhuurtype

Afspraak datum

Plan

Ophaalgegevens

Selecteer een partij

Adres

Adres

Postcode/Gemeente

Postcode

Gemeente

Provincie

Land

België

Contact

Tel contact

Opmerkingen

Vertrokken naar de klant

Voertuig ontvangen

Parkeerplaats

Aankomst bij hersteller

Vertrek

Afspraaktype

Selecteer een type

Kopieer aankomstinformatie

Personeel

selecteer een gebruiker

Geplande leverdatum

Aflevergegevens

Selecteer een partij

Adres

Adres

Postcode/Gemeente

Postcode

Gemeente

Provincie

Land

België

Contact

Tel contact

Opmerkingen

Parkeerplaats

Vertrokken naar de klant

Wagen afgeleverd

Aankomst bij hersteller

Bewaren

Meer info mbt de werking van de logistieke functie, kan je terug vinden in onze FAQ/voorgaande releasenota's.

Unieke FAQ ID: #3771

Auteur: Sophia Bouhajra

Laatst bijgewerkt:2022-01-25 14:03