

Korting toepassen op een factuur

Facturatie - Korting toepassen op een factuur

Inleiding

Kortingen worden in PlanManager toegekend op basis van kortingschema's. Er zijn twee soorten kortingschema's.

Het schema van de creditnota zal een creditnota aanmaken ter waarde van de korting. De tweede soort zal de korting op de factuur zelf toepassen.

Kortingschema's beheren

U kan in het menu Facturatie -> Verkopen -> Kortingschema's zelf kortingschema's aanmaken.

Klik op de knop **Nieuw Schema** om een nieuw schema aan te maken.

The screenshot shows the PlanManager interface for managing discount schemes. The top navigation bar includes 'Verkopen', 'Aankopen', 'Algemene rekeningen', 'Journalen', 'Boekhouding', 'Betalingsvoorwaarden', 'Herinneringen', and 'Verhuringen'. The 'Verkopen' menu is active, showing a list of discount schemes on the left and a form to create a new one on the right.

Naam	Procent	Actie
10% cn	10%	[Icon]
10% fleet	10%	[Icon]
10% op montage	10%	[Icon]
10% op onderdelen	10%	[Icon]
12 % fleet	12%	[Icon]
12% fleet faktuur	12%	[Icon]
20% op alles credit	20%	[Icon]
5 % op onderdelen	5%	[Icon]
Axial 12%	12%	[Icon]
Commissie 16.5% op alles	16.5%	[Icon]

Kortingschema's beheren

Nieuw Schema

Kortingsschema aanmaken

Naam:

Creditnota: ☐

Bewaren

Nieuwe Regel

Type: Korting

Vul een naam in voor het kortingschema en duidt aan of het schema een creditnota moet aanmaken bij het toepassen van de korting of niet.

Daarna kan u kortingregels aanmaken. Kortingregels bepalen welke taaktypes een korting zullen toegepast krijgen en hoeveel. U kan dus 10% korting voor demontage geven en 5% op spuitwerk. **Let op:** Er zal geen korting worden toegepast op taaktypes die niet in de regellijst voorkomen.

Kortingsschema bewerken

Naam

Creditnota

12%

☐

Bewaren

Verwijderen

Nieuwe Regel


Type	Korting
Onderdelen	12%
Klein Materiaal	12%
Spuitproducten	12%



Kortingschema bewerken


Om een bestaand kortingschema te bewerken kan u de naam van het kortingschema aanklikken. Aan de rechterkant verschijnen dan alle regels. Indien u de naam van het kortingschema wil aanpassen dan hoeft u gewoon na het aanklikken bopvenaan de naam aan te passen.

Kortingschema gebruiken

In een factuur heeft u naast de klantnaam een klein % teken staan. Als u daar op klikt krijgt u de keuze uit al uw aangemaakt kortingschema's. Indien de klant in kwestie een standaard kortingschema heeft, wordt dit in een kleurtje aangeduid. Als u klikt op 1 van de kortingschema's zal dit volgens de beschreven regels worden toegepast op uw factuur of zal er een creditnota worden aangemaakt.

Dossier # 10125 

Te Factureren Aan	Eigenaar 	%
Klant	Michiam Van den Langenbergh	
Aanspreking	Aanspreking	
Contact	Contact	
Adres	Adres	
	Adres	
Gemeente	Postcode	
	Gemeente	
Provincie	Provincie	
Land	België 	
Tel	Tel	
Fax	Fax	
GSM	GSM	
E-mail	E-mail	
BTW-nummer	BTW-nummer	
Klantnummer	800060	
Attest nummer	Attest nummer	

Korting Toepassen 

12 % fleet

Axial 12%

10% fleet

VAB 12%

12% fleet faktuur

10% cn

20% op alles credit

5 % op onderdelen

Commissie 16.5% op alles

10% op montage

10% op onderdelen

12%

Standaard kortingschema toewijzen aan een klant

Via het menu **Beheer -> Derde partijen -> Klanten** kan u uw klantenlijst opvragen. U kan per klant aanduiden wat zijn/haar standaard kortingsschema is. Dit wordt dan in het facturatie scherm met een kleurtje aangeduid.

Beheer Eigenaars

Naam	WINNE LYNN	E-mail	jm@insypro.com	Taal	Nederlands (BE) ▼
Nummer	19082	Externe Ref.		Hersteller	Selecteer een hersteller ▼
Adres	WEVERSTRAAT 5			Kortingsschema	12% ▼
Adres 2				Prijslijst	Selecteer een prijslijst ▼
Gemeente	8500 KORTRIJK	Attest nummer		Betalingstermijn	
Provincie		BTW-nummer		Betalingsvoorwaarde	Selecteer een betalingsvoorwa ▼
Land	België ▼	BTW-percentage	21 % ▼	Interne rekeningnummer	- Selecteer - ▼
Tel		Type Klant	selecteer een klanttype ▼	Opmerking Tonen	<input type="checkbox"/>
Fax		Rechtspersoonlijkheid	Natuurlijk persoon ▼	Opmerkingen	
GSM		Aanspreking			
Geblokkeerd	<input type="checkbox"/>	Iban			
Contact		Bic			
Toon Identiteitskaart	<input type="checkbox"/>				

Dan verkrijgt u in de factuur na het drukken op het %-teken:

Dossier # geen

Zoek Klant

Klant

WINNE LYNN

Aanspreking

Aanspreking

Contact

Contact

Adres

WEVERSTRAAT 5

Adres

Gemeente

8500

KORTRIJK

Provincie

Provincie

Land

België

Tel

Tel

Fax

Fax

GSM

GSM

E-mail

jm@insypro.com

BTW-nummer

BTW-nummer

Klantnummer

19082

Korting Toepassen



12 % fleet

Axial 12%

10% fleet

VAB 12%

12% fleet faktuur

10% cn

20% op alles credit

5 % op onderdelen

Commissie 16.5% op alles

10% op montage

10% op onderdelen

12%

Unieke FAQ ID: #1067

Auteur: Matthias Van Woensel

Laatst bijgewerkt: 2019-07-01 09:25