

Facturatie

Creditnota aanmaken

Facturatie - Creditnota aanmaken

Om een creditnota aan te maken klikt u op de tab “Facturatie” en komt u in het scherm waar uw facturen staan opgelijst:

In de filter bovenaan kan u de factuur opzoeken die gecrediteerd dient te worden gaan:

Verkoop | Aankopen | Algemene rekeningen | Journalen | Boekhouding | Betalingsvoorwaarden | Herinneringen | Verhuringen

Filter Leegmaken Exporteer

Bodyshop A selecteer een journaal vul een klant in vul een klantnummer in







Geavanceerd

vul een hersteller in Datum vanaf Datum tot

vul een factuurnummer in 4023 vul een nummerplaat in

Alle Alle

Nieuw Resultaten: items 1-1 van 1

	Nummer	Datum	Klant	Klantnummer	Dossier	Bedrag Excl.	Bedrag Incl.	Nummerplaat	Niet Betaald	Boekhouding
     	7063494	21-03-2013	ZYDE JOHAN	11407	4023	€ 1 039,88	€ 1 258,26	AWU847	€ 1 094,68	Nee

U klikt op  in de factuurlijn en PlanManager opent een volgend scherm, waar u kan bepalen of de factuur volledig of gedeeltelijk dient gecrediteerd te worden:

Facturatie

Selecteer de lijnen die u op de creditnota wenst te hebben aub



<input type="checkbox"/>	Nummer	Algemene rekening	Omschrijving	Excl.
<input type="checkbox"/>	704000	Arbeidsloon	Demontage	€ 42,78
<input type="checkbox"/>	704000	Arbeidsloon	Montage	€ 64,17
<input checked="" type="checkbox"/>	705000	Onderdelen	CLIPS BUMPER V	€ 3,72
<input checked="" type="checkbox"/>	705000	Onderdelen	BEVESTIGING	€ 2,82
<input type="checkbox"/>	705000	Onderdelen	SCHROEF BUMPER V	€ 1,68
<input checked="" type="checkbox"/>	705000	Onderdelen	RADIATOR	€ 312,50
<input checked="" type="checkbox"/>	705000	Onderdelen	KOELVLOEISTOF	€ 40,00
<input type="checkbox"/>	705000	Onderdelen	KLEIN MATERIAAL (2,0%)	€ 7,21
<input type="checkbox"/>	704900	Diversen	MILIEU	€ 3,61

In dit geval kiest u een aantal onderdelen (of u vinkt alles aan indien de hele factuur gecrediteerd dient te worden) en klikt u op “Doorgaan”. Het scherm van de creditnota opent zich waarna u hier weer alles kan nakijken, aanpassen, bewaren, enz - zoals in je factuur

Unieke FAQ ID: #1725

Auteur: Jean-Marie

Laatst bijgewerkt: 2019-06-28 12:24