

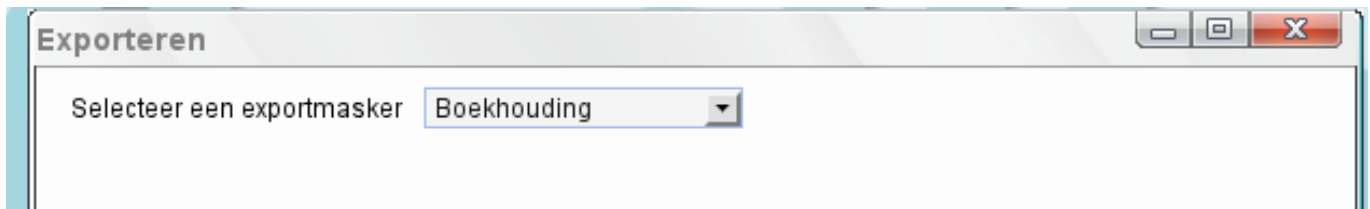
# Flotilla

## Hoe exporteer ik facturen naar de boekhouding?

Navigeer naar Operationeel -> Exporteren.




Selecteer daarna het export template "Boekhouding" uit de dropdown.




Flotilla geeft u daarna een scherm waar u alle facturen kan terugvinden die u naar het journaal heeft geëxporteerd. U kan in dit scherm op gemakkelijke wijze filteren, om zo snel mogelijk specifieke facturen terug te vinden.

# Flotilla



## Facturen

**Selecteer in de lijst de facturen die u wil downloaden en k**

Factuurnummer leverancier


Leverancier

Select a Supplier


Journaal

Select a Journal

Factuurdatum van



Factuurdatum tot



Filter



Selecteer welke facturen u wil exporteren en klik op de groene download knop. Importeer het bestand daarna in uw boekhoudprogramma.

**Let op!:** Enkel de facturen die opgeslagen zijn in het journaal zullen zichtbaar zijn in dit scherm. Refereer naar [Hoe sla ik een factuur op in het journaal](#)

Unieke FAQ ID: #1011

Auteur: Matthias Van Woensel

Laatst bijgewerkt:2019-05-20 09:41