









# Bestellingen

## Foto aan bestelling toevoegen

### Bestellingen - Foto aan bestelling toevoegen

Het is mogelijk om per lijn in een bestelling een foto toe te voegen. Dit kan manueel door naar het scherm Dossier -> Bestellingen te gaan, een bestelling te openen en vervolgens op het camera icoontje te klikken aan de linkerzijde van de bestelling. Hier kan u foto's uploaden.

Wanneer u de bestelling wilt verzenden naar de leverancier, klik je op 'Communicatie'. Hier zal u ook de foto's terugvinden die op de orderlijnen zijn toegevoegd. Deze kan u dan mee doorsturen naar de leverancier indien nodig.

Lijn toevoegen		Resultaten: items 1-24 van 24.											<a href="#">&lt;</a> <a href="#">1</a> <a href="#">&gt;</a>	
- Actie -		#	Onderdeel nummer	Omschrijving	Hoef.	Ontv.	Verkoop	Korting%	Aankoop	Totaal verkoop	Totaal aankoop	Status	Datum Status	
<input type="checkbox"/>	1		1	51137200711	STEUN NR-PLAAT V	1	0	€ 29,51	0,00 % Korting	€ 0,00	€ 0,00	€ 0,00	Creatie	25-06-2019
<input type="checkbox"/>	1	   	2	51118053876	BEKLEDING BUMPER V	1	0	€ 697,40	0,00 % Korting	€ 0,00	€ 0,00	€ 0,00	Creatie	25-06-2019
<input type="checkbox"/>	1	   	3	51117906197	LUCHTROOST L BUMPER	1	0	€ 28,93	0,00 % Korting	€ 0,00	€ 0,00	€ 0,00	Creatie	25-06-2019

Unieke FAQ ID: #1664

Auteur: Jean-Marie

Laatst bijgewerkt: 2019-06-25 09:33