

Versiones

2021-09 Septiembre

Detener fichaje de presencia automáticamente pasada la medianoche

Se ha agregado una nueva configuración que garantizará que las tareas que se inicien después de la programación planificada, se detenga la Presencia automáticamente al operario después de la medianoche. Puede configurar esto usando el siguiente parámetro:

AUTO_STOP_PRESENCE_AT_MIDNIGHT.

Botón "ir a planificación" a la primera tarea pendiente

Presionando el ícono de planificación después de haber planificado tareas en un Archivo, aparece un botón para 'ir a planificación' en la ventana emergente:

Versiones

Entradas planificadas

Eliminar

Planificado

Ir a planificación

	Tarea	Personal	Fecha	Inicio	Fin
<input type="checkbox"/>	Inspección y mantenimiento	Oriol Barco Conde	31-08-2021	11:16	11:51
<input checked="" type="checkbox"/>	Inspección y mantenimiento	Oriol Barco Conde	01-09-2021	11:06	12:06
<input checked="" type="checkbox"/>	Inspección y mantenimiento	Oriol Barco Conde	01-09-2021	12:51	14:21

Planificar

Por planificar

Tarea

Inspección y mantenimiento

Propietario

Conductor

Persona asegurada

Rodador

Aseguradora

Perito


Reparador

Asesor ASP

Todos los recambios listos

Veh. sustitución solicitado

Administrador del archivo



Se ha realizado un cambio para que a partir de esta versión, PlanManager lo lleve a la primera tarea de la Planificación que no esté en el estado "completado". Puede activar dicha configuración en el parámetro:

PLANNING_GO_TO_ACTIVITY_FROM_JOB

Proveedores - Fecha de entrega programada

Versiones

A partir de esta versión, es posible agregar un plazo de entrega habitual a un proveedor. Puede hacerlo yendo a **MANTENIMIENTO - Terceros - Proveedores**.

Editor de proveedor

Nombre

Test

Dirección

Dirección

Ciudad

Código postal

Ciudad

Provincia

Provincia

País

seleccionar un país

CIF

Porcentaje de IVA

Porcentaje de IVA

Título

Tipo de Proveedor

Seleccionar un tipo de proveedor

Utilizable en estas ubicaciones

Todo

Número

11

Tel

Tel

Fax

Fax

Móvil

Móvil

Correo electrónico

Correo electrónico

Contacto

Contacto

Idioma

seleccionar un idioma

Tipo de cliente

seleccionar un tipo de cliente

Tipo

☒ Productos

☐ Servicios

Marcas

Todo

Descuento (%)

Descuento (%)

Ref. externa

Ref. externa

Iban

Iban

Bic

Bic

Plazo de factura

Plazo de factura

Plazo de entrega

Plazo de entrega

Mostrar comentario

☐

Comentario

Guardar

Eliminar

Archivo # 2

N.º pedido

321 Uso de piezas/pintura ATR

Marca

AUDI

Modelo

AUDI A5/S5 (8T) COUPE

Matrícula

6977AAA

Proveedor

PPG - Autocolor Nexa

Número de factura de proveedor

Comentario

Creador

Antonio del Pino Silva

Fecha de creación

13-04-2021 11:08

Fecha de pedido

13-04-2021 11:08

Ubicación

Taller2

Estado

Terminado

Fecha de entrega preferida

02-06-2021

Valor de compra

€ 0

Valor de venta

€ 273.1

Presupuesto

Utilizar totales

Guardar

Calcular el total

Comunicar

Añadir línea

Resultados: Vista elementos 1-1 de 1.

<

1

>

Acción	#	N.º de pieza	Descripción	Cant.	Recbd.	Venta	Descuento%	Compra	Fecha de Entrega Estimada	Total de ventas	Compra total	Estado	Fecha del estado
<div><div></div><div>2</div><div></div><div></div><div></div></div>	1		Productos de pintura	2	2	€ 136,55	0,00 % Descuento	€ 0,00		€ 273,10	€ 0,00	Recibido (2/2)	13-04-2021
Total recibido										€ 273,10	€ 0,00		

Actualizar las líneas seleccionadas - Establecer estado como

- Seleccionar uno -

O

Crear factura de compra

0 Productos seleccionados € 0,00 Seleccionado (Valor de compra)




Versiones

A partir de ahora, por defecto contemplará la demora o plazo habitual del proveedor en cada artículo dentro del pedido, pero también es posible ajustar manualmente el tiempo de entrega planificado en cualquiera de las piezas.

Planificación - Replanificar el tiempo pendiente de una reparación

Mejora en el proceso de replanificación del tiempo pendiente de una tarea planificada y ya iniciada, caso típico de tareas que quedan pendientes de terminar de un día para otro.

Ahora en el planning podemos pasar a replanificar el tiempo pendiente de la tarea, utilizando el botón derecho dentro de la caja en cuestión, con la opción Dividir parte pendiente

 Ir a archivo
Resaltar archivo
mecánico más destacado
Dividir
Dividir parte pendiente
 Eliminar
Alargar
Acortar
 Avanzado

Versiones

El sistema nos mostrara el siguiente mensaje: “X” minutos ya se han realizado de esta tarea. Aún restan “Y” minutos ¿De cuántos minutos debe ser la nueva caja? y nos pedirá añadir el tiempo que queremos replanificar.

Dividir parte pendiente

X

15 minutos ya se han realizado de esta tarea.
Aún restan 60 minutos. ¿De cuántos minutos debe ser la nueva caja?

50

Cancelar

Ok

Al confirmar el paso anterior, la parte de la caja ya realizada se marcará como completada y solamente resta mover la caja de lo pendiente.

Integraciones con otros DMS - Mejora en la integración de los abonos

Por el gran impacto actual de los grandes volúmenes de la obra en curso, este desa

Versiones

rollo pretende optimizar la integración actual, evitando generar nuevos archivos. A hora los abonos realizados en otros DMS, no se crearan como vehículos dentro.

Integraciones con otros DMS - Automatismo cambio de Ubicación

Para mejorar el proceso de modificación de ORs, via integración con otros DMS, al crearse la factura no modificará la Ubicación que tenga el archivo.


Workshop App | Agregar fotos desde galería del dispositivo

A partir de la próxima versión de la aplicación Workshop, será posible agregar imágenes desde la galería del dispositivo a las imágenes generales del archivo.

En esta nueva versión, para evitar posibles pérdidas, todas las imágenes se guardarán automáticamente en la galería del dispositivo. Es por ello, que por temas de espacio, será necesario realizar un borrado periodico de las imagenes antiguas.


Puede agregar las fotos de la galería al Archivo presionando el siguiente ícono:







Archivo 10
Walter Pola

Imágenes





Versiones

Workshop App | Cantidades con decimales en Pedido de piezas

A partir de la próxima versión de la aplicación del taller, será posible trabajar con 2 decimales en las cantidades al pedir una pieza. Esto no era posible en el pasado y es aplicable por ejemplo a los fluídos.

Nueva línea de pedido

×

Por favor, complete los detalles mostrados a continuación.

NÚMERO DE PIEZA:

123456

Descripción:

Recambio Test

Cantidad:

1.25

AGREGAR

TOME FOTOGRAFÍAS

1

2

3

×

4

5

6

Hecho

7

8

9

,

0

,

Versiones

Solución única ID: #3563

Autor: Sophia Bouhajra

Última actualización: 2021-09-08 12:35