

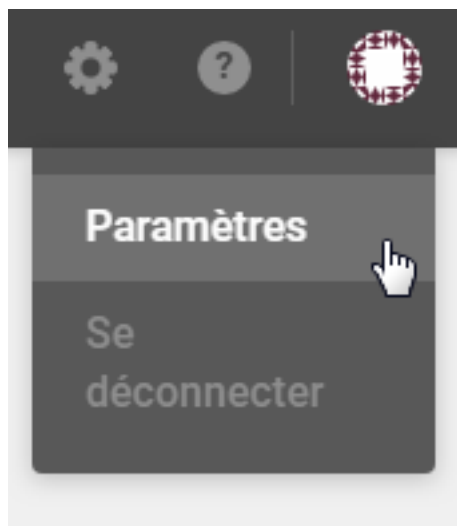
Enquête de satisfaction

Modifier l'adresse électronique à laquelle une notification doit arriver

Enquête de satisfaction - Modifier l'adresse électronique à laquelle une notification doit arriver

Pour modifier l'adresse électronique à laquelle une notification doit arriver, allez à Système -> Enquête.

Comment faire: cliquez sur la boule en haut à droite et d'aller dans les paramètres et changer la langue en anglais:



Enquête de satisfaction

PARAMÈTRES DE L'UTILISATEUR

Votre nom et votre prénom

Christophe Lemaire

Votre adresse email

christophe.lemaire@insypro.com

Langue

Français



English



Svenska

Nederlands

Français

Nouveau mot de passe

Confirmer nouveau mot de passe

Votre ancien mot de passe

Et puis cliquez en bas sur "Sauvegarder paramètres":

Sauvegarder paramètres

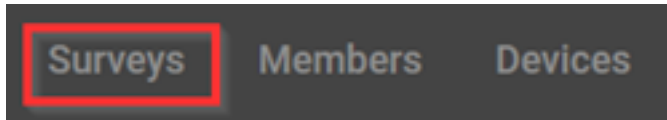
Maintenant que c'est en anglais, vous pouvez revenir au enquête (surveys). L'interface est disponible en Néerlandais, Français, Anglais et Suédois.

Page 2 / 6

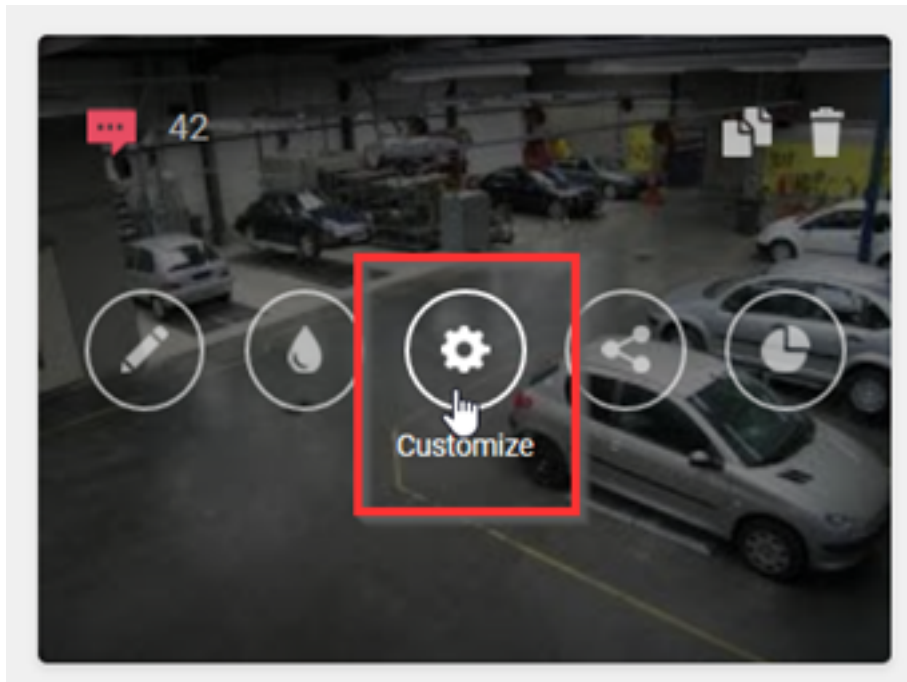
(c) 2024 InSyPro <christof@insypro.com> | 2024-05-10 03:10

URL: <http://faq.insypro.com/index.php?action=artikel&cat=37&id=916&artlang=fr>

Enquête de satisfaction



Et cliquez sur "Customize".



Dans la partie gauche des paramètres, vous trouverez "Notifications" où vous pouvez modifier l'adresse e-mail à laquelle une notification d'enquête doit arriver:

Enquête de satisfaction

NOTIFICATIONS

BETA

Find out when new answers arrive

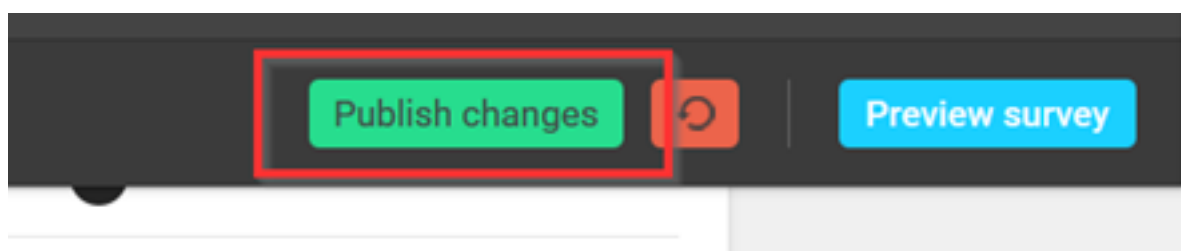
Enter one or more email addresses to receive an email notification for each new incoming response.

E-mail address

5 active conditions



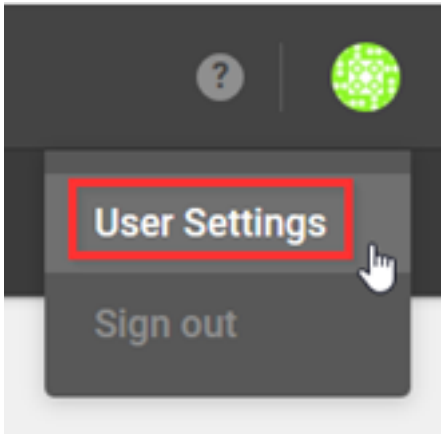
Remarque: si vous changez quelque chose, vous devez alors cliquer sur "Publish changes" avant de l'ajuster.



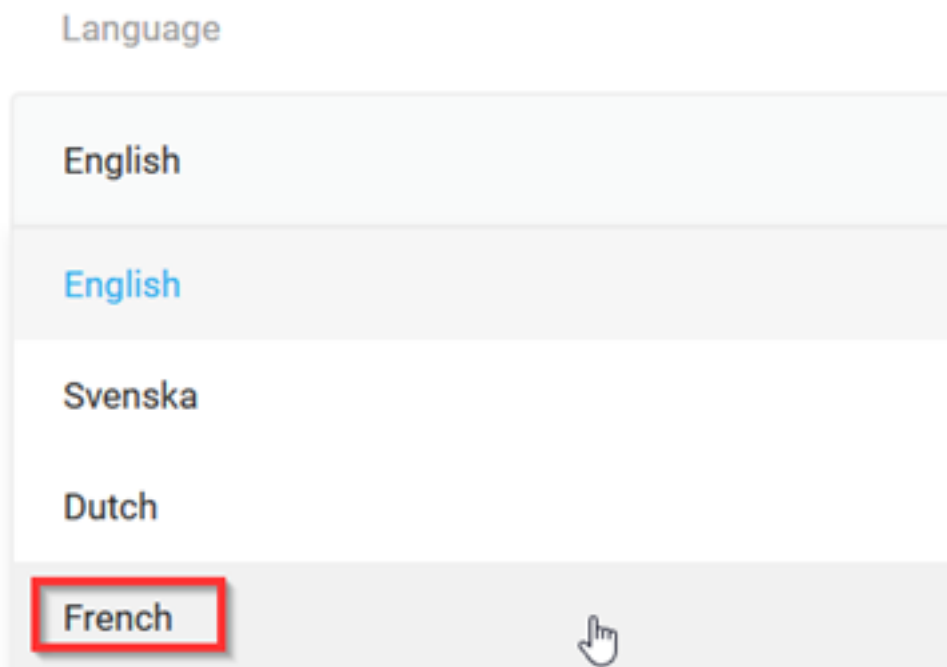
Vous allez maintenant recevoir une notification à la nouvelle adresse e-mail une fois l'enquête terminée.

Si vous le souhaitez, vous pouvez rétablir la langue français via la sphère verte (en haut à droite).

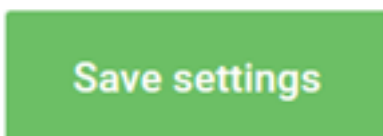
Enquête de satisfaction



Recherche le section "Language" et sélectionnez le "French" (français)



Puis enregistrer en cliquant sur "Save settings"



Enquête de satisfaction

Référence ID de l'article : #1957

Auteur : Jean Claude

Dernière mise à jour : 2020-09-02 10:08