

# Forderungen

## Wie kommunizieren Sie mit Subunternehmen

Öffnen Sie einen auftrag in PlanManager. Klicken Sie oben rechts auf die Schaltfläche Unterauftragnehmer.

Dann öffnet sich das untenstehende Fenster. Füllen Sie die Felder mit den gewünschten Informationen aus:

Unterauftragnehmer

Neu

Lieferant Erwartete Lieferung Beschreibung

Neu

Lieferant Lieferanten auswählen Summe Kostenvoranschlag € ?

Telefon Fakturierte Kosten € ?

Fax Rechnung Nr.

Arbeitsposition Arbeiten Dritter Betrag neu berechnen € ?

Startdatum Kostenvoranschlag Keine

Erwartete Lieferung Bemerkungen

Beschreibung

Speichern Entfernen

Einkaufsrechnung

Reparaturrechnung

Kommunikation

Arbeitspositionen Neue Aktivität Ergebnisse: Keine Punkte gefunden.

Klicken Sie auf "Kommunikation".  
Sie werden dieses neue Fenster sehen:

# Forderungen

Kommunikation

Gent

Dear,

We want to subcontract the following job to you:

for vehicle

VIN:

License plate: RRR

First registration:

Start date:

Estimated end:

Our ref: 14130

Kind regards

Sophia Bouhajra

InSyPro Gent

☐ Kalkulations-Info einbinden


Anlagen

0 Ausgewählt

☐ Alle Bilder





Ausgewählte Anlagen im Dokumentordner speichern

Ahle (1)	General pictures (1)	Damage to repair (0)	Other damage (0)
Vehicle documents (0)	Administrative pictures (0)	Vehicle attributes (0)	Other (0)
Repair process pictures (0)	Printed/Mailed (0)	tes (0)	



20210505\_111...

☐



Ergebnisse: Keine Punkte gefunden.

<

>

Sie können Informationen und Fotos und anschließend auf "senden" klicken.

Eindeutige ID: #2286

Verfasser: Jean-Marie

Letzte Änderung: 2021-05-07 08:33