

Planning

Tâches automatiquement classées comme "arrêté "

Depuis cette version (06/21), il existe une nouvelle configuration qui permet aux tâches d'être automatiquement placées en statut " arrêté " en fonction d'un certain statut dans le dossier. Pour configurer, allez dans Système - Paramètres généraux. Vous y trouverez l'option de configuration suivante :

ATR_STATUS_TO_HOLD_TASKS

Dans cette configuration, vous avez la possibilité de sélectionner des statuts. Si vous utilisez ces statuts dans le dossier, les tâches seront automatiquement définies comme " arrêté ".

Planning

Editeur de configuration

[Modifier]

Catégorie

général

Description

Change the tasks of a file to "on hold" when a job changes to one of these statuses.

Nom

ATR_STATUSES_TO_HOLD_TASKS

Valeur

En Attente de Pièces ✕

Arrêté

En Attente d'Accord

En Attente de Devis







En Attente de Pièces



En Réparation

Si vous souhaitez ajouter un certain statut, vous pouvez aller dans Système - Listes - Statut dans PlanManager. Ici, vous pouvez ajouter/supprimer/modifier des statuts.

Une fois la configuration terminée, vous verrez qu'après avoir sélectionné ce statut dans le dossier (n'oubliez pas de cliquer sur "Enregistrer"), les tâches seront automatiquement placées dans le statut "arrêté".

Planning

Détails véhicule		Date d'enlèvement	<input type="text" value=""/>			
Remarque / Dégât		Flux de dégâts: Classique	Tâche en cours	Inconnu		
			Statut	<div>En Attente de Pièces </div>		

Nouvelle tâche	Tâches						Nouvelle Activité
	Type	Unités	Minutes	Tarif	Montant	Statut	
	Démontage	15,0 UT	90 min	€ 0,00	€ 0,00	Arrêté	
	Tôlerie	8,0 UT	45 min	---	€ 0,00	Arrêté	
	Préparation	15,0 UT	90 min	---	€ 0,00	Arrêté	Résultats: Liste des éléments
	Peinture	8,0 UT	45 min	---	€ 0,00	Arrêté	Commande
	Montage	10,0 UT	60 min	---	€ 0,00	Arrêté	240
	Total	56,0 UT	5h30		€ 0,00		

[Appliquer un nouveau tarif pour toutes les tâches](#)

ATTENTION : Si vous utilisez un statut dans le dossier (qui met automatiquement les tâches sur "arrêté"), une planification correspondante de ces tâches sera effacée. Il n'est pas possible de rétablir cette planification. Vous devrez reprogrammer le dossier vous-même.

Référence ID de l'article : #3806

Auteur : Sophia Bouhajra

Dernière mise à jour : 2022-02-09 08:53