

Beheer

Hoe vult u de loonkost per uur in voor een taak? Beheer - Hoe vult u de loonkost per uur in voor een taak?

De loonkost per uur kan worden aangepast per taaktype. Navigeer daarvoor naar Beheer -> Taaktypes.

Wanneer je daar een taaktype aanklikt kan je het veldje loonkost/uur in het invulveld aanpassen naar wens. Bijvoorbeeld: een werknemer kost het bedrijf 33 Euro per uur. Klik daarna op "bewaren".

OrganisatieDerde partijenTaaktypesOnderdeel TypesTaaktype ConversieStandaard JobsComm TemplatesCatalogusTabletVoertuigTypemap

Controlelijsten

Beheer Taaktypes

Naam
Spuitswerk








Code

Volgorde
10

Loonkost (Uur)
€ 33

Doelgroep

Nieuw

	Volgorde	Naam (nl)	Loonkost (Uur)	Categorie	Algemene rekening	Overgangsduur Voor/Na
	1	Demontage		Arbeidsloon	704000 Arbeidsloon	1 min / ---
	2	Mechaniek		Arbeidsloon		--- / ---
	4	Plaatwerk		Arbeidsloon	704000 Arbeidsloon	1 min / ---
	6	Stralen	€ 0,00	Arbeidsloon	704000 Arbeidsloon	--- / ---
	8	Vorbewerking		Arbeidsloon	704000 Arbeidsloon	--- / 15 min
	9	Masking		Spuitswerk	704000 Arbeidsloon	1 min / ---
	10	Spuitswerk		Spuitswerk	704000 Arbeidsloon	10 min / 45 min

Unieke FAQ ID: #1002

Auteur: Matthias Van Woensel

Laatst bijgewerkt:2020-04-20 14:47