

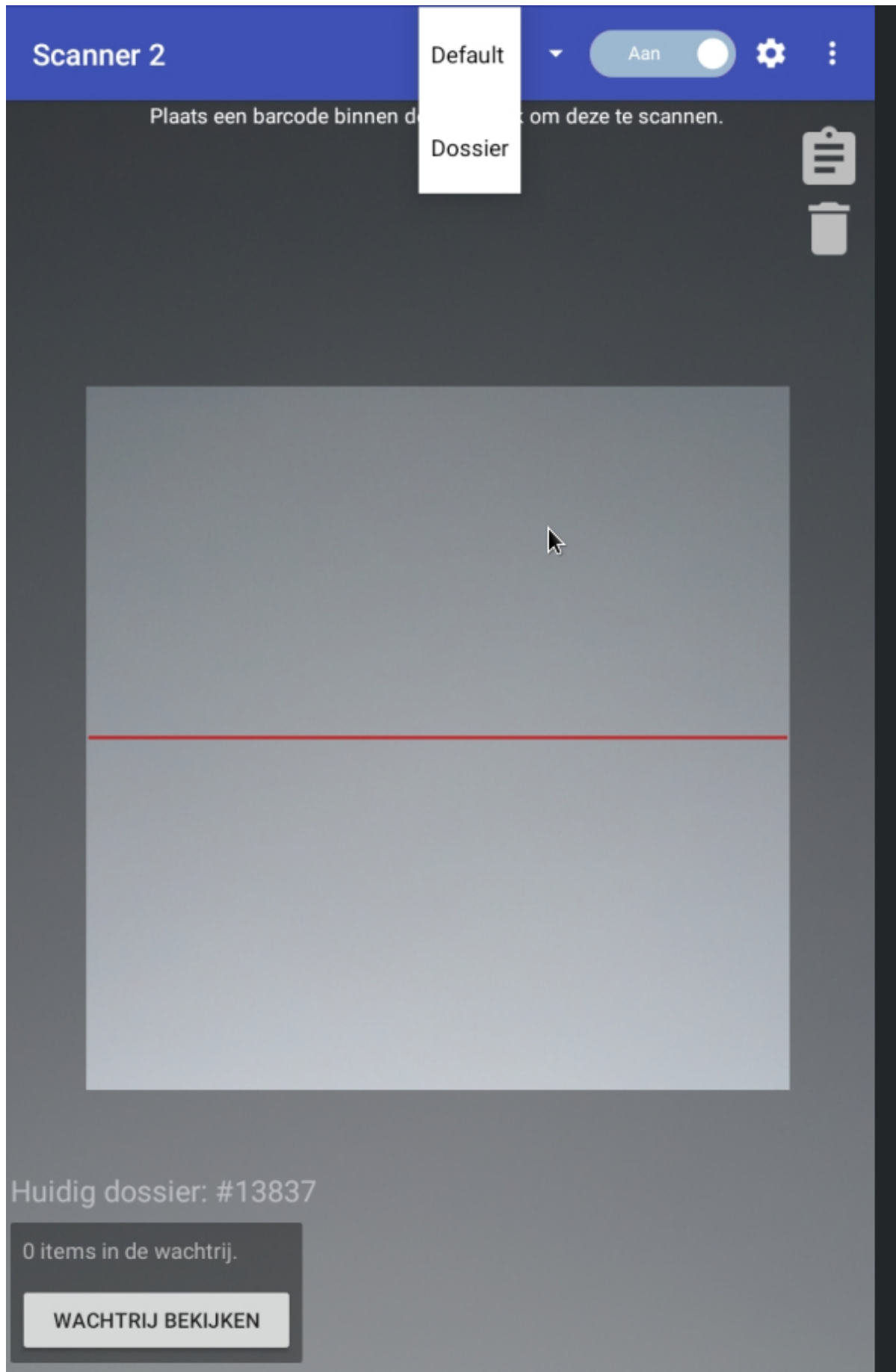
Applicatie "Scan" Scanner 2

Er is een nieuwe applicatie beschikbaar die het mogelijk maakt om artikels uit de stock te scannen. De nieuwe applicatie kan je downloaden via insypro.com - klanten - klantenzone.



Kies hier een dossier waar je de stock onderdelen in wil bestellen.

Applicatie "Scan"





Applicatie "Scan"


Scanner 2

Dossier ▾

Aan ☐



Plaats een barcode binnen de rechthoek om deze te scannen.



Geef het dossiernummer van het gewenste dossier in.

ANNULEER BEVESTIG

0 items in de wachtrij.

WACHTRIJ BEKIJKEN

Applicatie "Scan"

Scanner 2

Dossier ▾

Aan ☐

⚙

⋮

Plaats een barcode binnen de rechthoek om deze te scannen.

Geef het dossiernummer van het gewenste dossier in.

13837

ANNULEER BEVESTIG

1

2

3

4

5

6

7

8

9

✕

0

Ger.

Applicatie "Scan"

Om een artikel te scannen kan je in PlanManager naar Dossier – Stock gaan. Selecteer hier het artikel dat je wil afdrukken en druk op de knop ‘afdrukken’.

✕

Onderdeel Omschrijving	Voertuig
Merk Onderdeel <input type="text"/>	<input type="checkbox"/> Alle merken
Nummer <input type="text" value="FO00006"/>	<input checked="" type="checkbox"/> Alle Modellen
Omschrijving <input type="text" value="Koelvloeistof"/>	Merk <input type="text" value="FORD"/>
Type <div style="border: 1px solid black; background-color: #ccc; padding: 2px; display: inline-block;">Onderdelen ▾</div>	Model <input type="text"/>
Gewenste Stock	
Min <input type="text" value="0"/>	Max <input type="text" value="0"/>
Standaard Leveranciers	
Leverancier 1 <div style="border: 1px solid black; background-color: #ccc; padding: 2px; display: inline-block;">selecteer een levera ▾</div>	Laatste Prijs € <input type="text"/>
	Onderdeel nummer <input type="text"/>
Leverancier 2 <div style="border: 1px solid black; background-color: #ccc; padding: 2px; display: inline-block;">selecteer een levera ▾</div>	Laatste Prijs € <input type="text"/>
	Onderdeel nummer <input type="text"/>
Leverancier 3 <div style="border: 1px solid black; background-color: #ccc; padding: 2px; display: inline-block;">selecteer een levera ▾</div>	Laatste Prijs € <input type="text" value=""/>
	Onderdeel nummer <input type="text"/>
<input type="button" value="Bewaren"/> <input type="button" value="Nieuw"/> <input type="button" value="Verwijderen"/> <input type="button" value="Afdrukken"/>	

Bestel	Magazijn	Aankoopprijs	Verkoopprijs	Hoeveelheid	Opslag
	Insypro	29.4	53	13	

Scan nu de code van het label dat je hebt aangemaakt in PlanManager.

Applicatie "Scan"

VOLKSWAGEN

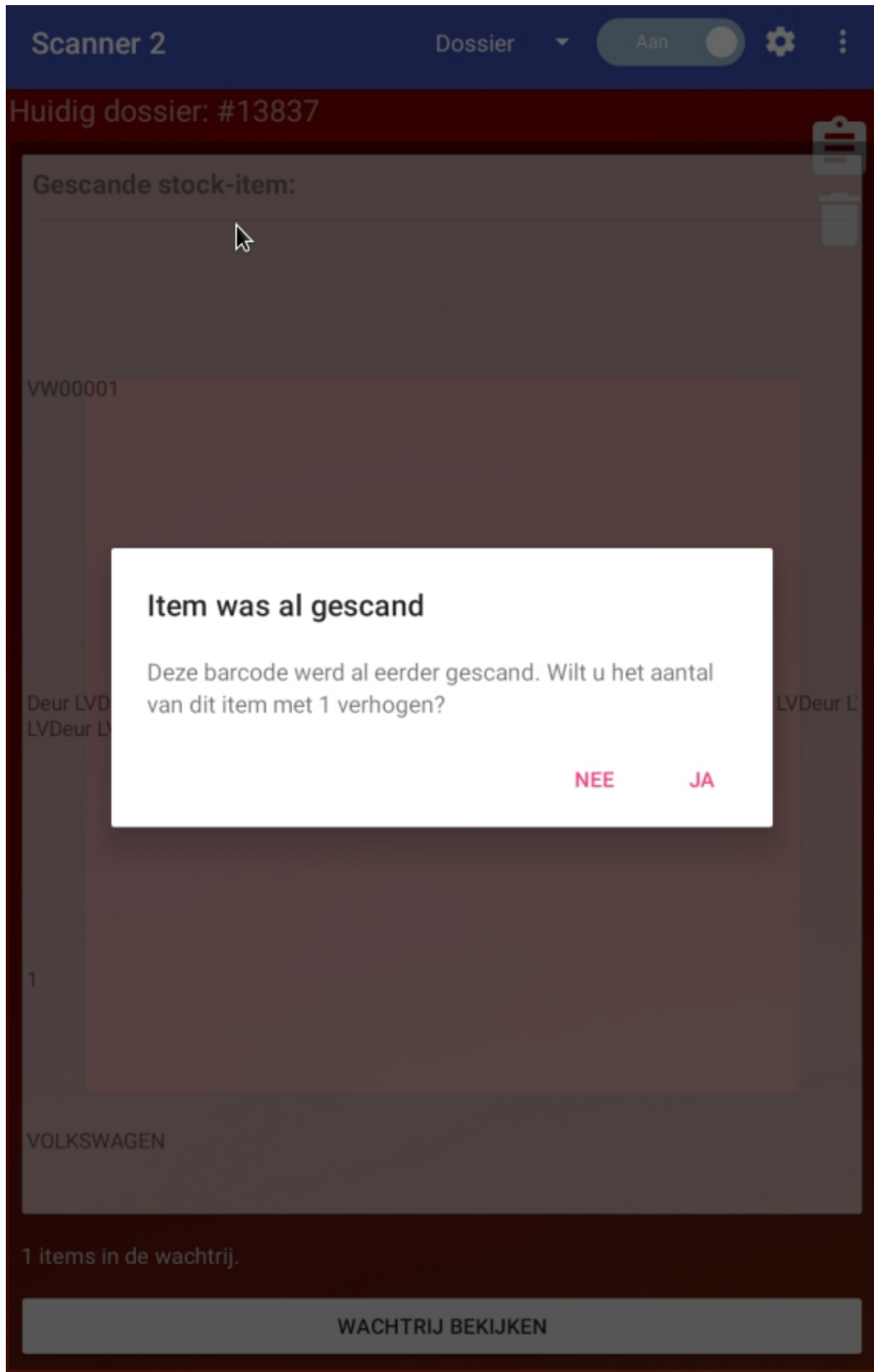
Deur LVDeur LVDeur LVDeur LV

VW00001



In de applicatie zal je een melding krijgen indien je een bepaald artikel 2x scant. Dit om fouten bij het scannen te voorkomen. Indien je het artikel toch 2x wenst te scannen, druk hier dan op 'ja'.

Applicatie "Scan"



Van zodra je klaar bent met scannen, kan je de gescande artikels bekijken in de

Pagina 7 / 9

(c) 2024 InSyPro <christof@insypro.com> | 2024-05-17 13:38

URL: <http://faq.insypro.com/index.php?action=artikel&cat=95&id=1482&artlang=nl>

Applicatie "Scan"

wachtrij.

Dossier: #13837

VW00001
Deur LVDeur LVDeur
LVDeur LVDeur LVDeur
LVDeur LVDeur LVDeur
LVDeur LVDeur LVDeur
LVDeur LVDeur LVDeur
LVDeur LVDeur LVDeur LV

2

VOLKSWAGEN

WACHTRIJ LEEGMAKEN

VERZENDEN

Applicatie "Scan"

Druk op 'verzenden'. Indien je in PlanManager naar de bestellingen gaat, zal je zien dat de bestelling hier werd aangemaakt.

Unieke FAQ ID: #4059

Auteur: Sophia Bouhajra

Laatst bijgewerkt: 2022-02-10 11:09